



# Research Support Center New Reservation System Quick Manual

2021.09



## Index

① User Registration	P.3
② What's New	P.4
③ How to make reservations	P.5 ~ P.9
④ My Page	P.10
⑤ My Favorite	P.11

## ① User Registration

When you access the system for the first time, you will jump to the user registration page.

※Once you have registered, you will jump to the TOP page when you log in to the system.

[ご利用ガイド](#) [Users Guide](#)

[TOP Page](#) [Search](#) [My Page](#) [My Favorite](#)

### ユーザー登録 User Registration

名前 Name	<input type="text" value="九大花子"/>
全学基本メールアドレス University Primary Email	<input type="text" value="kikicenter@med.kyushu-u.ac.jp"/>
※1 連絡が取れるメールアドレス Contact Email Address	<input type="text"/>
内線 Extension	<input type="text" value="6602"/> (必須)
連絡の取れる電話番号 Contact Tel.	<input type="text"/>
所属	<input type="text" value="医学部"/>
※2 利用登録記載の分野名 Department Name	<input type="text" value="医 教育・研究支援センター"/> (必須)
キャンパス Campus	<input type="text" value="馬出"/>

登録

Blue frame : automatically acquired

Orange frame : required to be filled

※1 If you enter an email address, auto generated emails will be sent to this email address instead of the University Primary Mail address. If you leave it blank, auto generated emails will be sent to the University Primary Mail address.

※2 Please write the department name that is written on the usage registration application.

2021年度 九州大学 医学研究院附属 教育・研究支援センター			
利用登録申請書			
九州大学 医学研究院附属 教育・研究支援センター 室長 殿			
次の通り、教育・研究支援センターの利用を申請します。利用にあたっては、「教育・研究支援センター利用規則」を遵守し、受託費用及び機器使用料を遅延なく支払い、機器類・備品を破損及び故障させた場合には、一切の責任を負うことを誓約いたします。			
分野責任者 (教授の氏名をご記入ください 教授不在の分野は、講座世話人等、分野の教授の 職務を代行する方の氏名をご記入ください。)	学生・大学院生の正式な指導教員 (分野責任者と異なる場合のみご記入ください 該当する学生・大学院生は、備考欄に※をご記入ください。)		
所属:	所属:		
講座:	講座:		
分野:	分野:		
職位:	職位:		
氏名:	氏名:	印	印
研究代表者(学生・大学院生は不可です)			
職位:	内線:		
氏名:	氏名:	印	★E-mailアドレス:

## ① What's New

You can check information related to the facility and the equipment.



九州大学医学研究院附属教育・研究支援センター 機器予約  
Equipment Reservation

ご利用

TOP Page Search My Page My Favorite Staff Only

What's New  Search

更新日 last Updated	種類 Type	件名	Subject	
2021/08/06 (Fri)	 CryoStar NX70 (凍結切片作成装置)	修理	Repairment	<a href="#">Details</a>
2021/08/06 (Fri)	 LSM700 (共焦点レーザー顕微鏡)	お知らせ	notice	<a href="#">Details</a>

### 1. How to check details

Click on the “Details” and you will jump to the details page.

TOP Page Search My Page My Favorite

お知らせ詳細



更新日 (Updated Date) : 2021/08/06

件名 : お知らせ Title : notice

修理のため代替PCを接続しています。  
The PC is replaced with the substitute PC due to the repairment.

戻る(Return)

Or move your cursor over “件名” or “Subject” and a hover for details pops up.



更新日 last Updated	種類 Type	件名	Subject	The PC is replaced with the substitute PC due to the repairment.	
2021/08/06 (Fri)	 LSM700 (共焦点レーザー顕微鏡)	お知らせ	notice		<a href="#">Details</a>
2021/08/06 (Fri)	 CryoStar NX70 (凍結切片作成装置)	修理	Repairment		<a href="#">Details</a>

## 2. Search

You can refine the search results by entering key words and clicking “search”.

※“Type”, “件名”, “subject” and, “Details” are included in the search scope.

**What's New**  [Search](#)

更新日 last Updated	種類 Type	件名	Subject	
2021/08/06 (Fri)	 BZ-X700 (キーエンス蛍光顕微鏡)	お知らせ	notice	<a href="#">Details</a>
2021/08/06 (Fri)	 CryoStar NX70 (凍結切片作成装置)	修理	Repairment	<a href="#">Details</a>

## ② How to make reservations

### 1. By selecting equipment

Select the equipment that you wish to reserve from the top page, from “Search” (see p.7), or from “My Favorite” (see p.10).

※Some equipment leads you to a notice page before the reservation page.



九州大学医学研究院附属教育・研究支援センター 機器予約  
Equipment Reservation

TOP Page Search My Page My Favorite Staff Only

支援センターのTopへ戻る

**What's New**  Search

更新日 last Updated	種類 Type	件名	Subject	
2021/08/06 (Fri)	CryoStar NX70 (凍結切片作成装置)	修理	Repairment	<a href="#">Details</a>
2021/08/06 (Fri)	LSM700 (共焦点レーザー顕微鏡)	お知らせ	notice	<a href="#">Details</a>

予約される機器をクリックしてください

生体動態解析室1 Room1 24H	生体動態解析室2 Room2 24H	生体動態解析室3 Room3 24H	生体動態解析室4 Room4 24H	分子生物学実験室 Biological Lab 11:00-15:00
1 QuantStudio3(A) Q-PCR★	1 CryoStar NX70 (凍結切片作成装置)★	1 LAS4000★	1 BZ-X700 (キーエンス蛍光顕微鏡)★	1 Bioruptor (超音波破砕装置)★
2 QuantStudio3(B) Q-PCR★	2 Cytospin4 (集細胞遠心装置)	2 LAS4010★	2 BZ-9000 (旧タイプ)★	2 Evaporator (遠心エバポレーター)
3 7500(A) Q-PCR★	3 大判プリンター Large Format Printer	3 NanoDrop (吸光度計)	3 KEYENCE Analysis Software (キーエンス画像解析ソフト)	3 グラジエントPCR装置 Gradient Thermal Cycler
4 7500(B) Q-PCR★	4 FlowJo (フローサイト解析)/ZEN2010Black(Zeiss共焦点解析ソフト)	4 Bio-Shaker (大型培養シェーカー)	4 LSM700 (共焦点レーザー顕微鏡)★	4 コニカルチューブ遠心機 Conical Tube Centrifuge
5 EnSight (マルチプレートリーダー)★	5 IMARIS (3D画像解析)	5 himac CP80NX (超遠心機)★	5 LSM780 (共焦点レーザー顕微鏡) (長時間タイムラプス仕様)★	5 低速遠心機 Low Speed Centrifuge
6 FlexStation3 (マルチプレートリーダー)★	6 MetaMorph (画像解析ソフト)	6 Optima MAX-TL (卓上型超遠心機)★	6 FACSVerse (セルアナライザー)★	6 Cell Counter
7 ARVO3 (マルチプレートリーダー)★	7 ロミネーター Luminator	7 Avanti HP-26XP (高速遠心機)★	7 Fusion (セルソーター)★	7 ATTO Printgraph
8 iMark (プレートリーダー吸光専用)★		8 AKTA★	8 SORP (セルソーター)★	8 ホモジナイザー Homogenizer
9 Luminometer (チューブタイプ)★		9 Alliance (HPLC)★	9 ウィルスチェックPC用 PC for Virus Check	9 卓上超音波洗浄機 Ultrasonic Cleaner
10 LMD6500 (レーザーマイクロダイセクション)★			10 CO <sub>2</sub> Incubator (一時保存用)	10 ゲル乾燥機 Gel Dryer
11 ImageXpress (ハイコンテントスクリーニングシステム)★			11 Refrigerated Display Case (4℃)	
12 ウィルスチェックPC用 PC for Virus Check				
13 プレート遠心機 Plate Centrifuge				
14 Refrigerated Display Case (4℃/-30℃)★				

全ての機器は、ご使用前に取り扱い説明が必要です。	All equipment requires training sessions.
★の機器は、長めの講習が必要です。	The equipment marked ★ requires a long training session.

## 2. Search

You can refine your search by using filter selections.

1) Click “search” and select the category.

TOP Page **Search** My Page ▼ My Favorite ▼

### 機器検索予約

機器分類

Category

顕微鏡 Microscopes ▼  
選択して下さい  
顕微鏡 Microscopes  
画像解析装置 Imaging Analyzers  
CCDイメージングシステム（ウェスタンブロットング用） CCD Imaging Sysem (Western Blotting)  
遺伝子解析装置 Nucleic Acid Analyzers  
Flow Cytometer  
液体クロマトグラフィー Liquid Chromatography  
分光分析装置 Plate Readers/Spectrophotometers  
遠心機 Centrifuges  
事務機器 Office Equipment  
その他 Others

2) Select the equipment that you wish to reserve and you will jump to the reservation page.

TOP Page Search My Page ▼ My Favorite ▼

### 機器検索予約

機器分類

Category

顕微鏡 Microscopes ▼

機器名

Equipment

LSM700 (共焦点レーザー顕微鏡) ▼  
LSM700 (共焦点レーザー顕微鏡)  
LSM780 (共焦点レーザー顕微鏡) (長時間タイムラプス仕様)  
BZ-X700 (キーエンス蛍光顕微鏡)  
BZ-9000 (旧タイプ)  
ImageXpress (ハイコンテントスクリーニングシステム)  
LMD6500 (レーザーマイクロダイセクション)

### 3. Reservation Page

TOP Page Search My Page ▼ My Favorite ▼

#### 機器予約状況

QuantStudio3(A) Q-PCR

予約は平日9:00～18:00はA・B合わせてお一人2時間まで

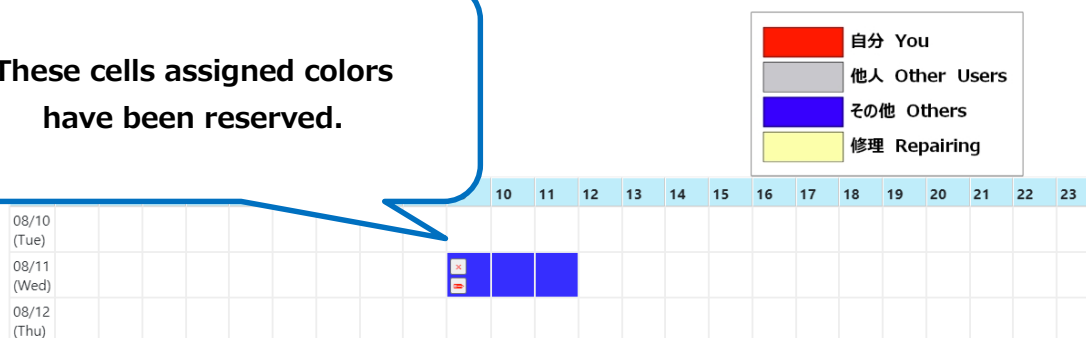
平日18:00～翌朝9:00、土日祝日は特に時間制限はありませんが、他の方の迷惑にならない予約の仕方をお願いします。

ABI純正の0.1ml 96ウェルプレートとカバーシールしか使用できません。)

There are restrictions on time of use: 2 hours during weekdays from 9:00 to 18:00.

Except for the above mentioned hours, there is no time limitation. Please refrain from reserving unnecessarily long hours.

These cells assigned colors  
have been reserved.



1) Drag and select a time frame.

2) Check the start time and the end time and click

確認(check)

※You can correct the time by dragging and selecting the time again  
or by selecting the time from drop-down list.

新規予約登録

名前 九大花子

所属 医学部

予約日 Date 08/12 (Thu) ▼

開始時間 Start time 13:00 ▼ 終了時間 End time 15:00 ▼

予約区分 一般 ▼

備考 Notes

確認(check)

Legend: 自分 You (Red), 他人 Other Users (Grey), その他 Others (Blue), 修理 Repairing (Yellow)

Calendar: 日付 00 01 02 03 04 05 06 07 08 09 10 11 12 13 14 15 16 17 18 19 20 21 22 23

08/10 (Tue)

08/11 (Wed)

08/12 (Thu)

08/13 (Fri)

Selected

※You can only make reservation from 0:00 to 24:00 of the same day. If you wish to make a reservation which spread over two days, please make reservations for each day, respectively.

(e.g.) If you wish to reserve from 22:00～next day 3:00

→You should make two reservations: 22:00～24:00 and next day 0:00～3:00.



3) Confirm the displayed reservation details and click [予約\(Reserve\)](#)

ご確認ください。 Please check the contents.

QuantStudio3(A) Q-PCR

08/12(Thu)

13:00 - 15:00

九大

医学部

キャンセル(Cancel) [予約\(Reserve\)](#)

➡

www.supportcenter.med.kyushu-u.ac.jp の内容

予約を受けました。

Confirm a reservation

[OK](#)

新規予約登録

自分 You

他人 Other Users

その他 Others

修理 Repairing

4) The cells are assigned colors to distinguish your reservations from others.  
(Red: You, Grey: Other users, Blue: Others, Yellow: Repairing)

※You cannot cancel your reservation with this system. Please call or send an email to the Research Support Center.

### Contact Details

Phone : 092-642-6602

Extension : 6602 (within Maidashi campus)

91-6602 (from the other campuses)

Email:kikicenter@med.kyushu-u.ac.jp

When your reservation is canceled, an auto-generated email will be sent to you. Please check the email to confirm that there is no mistake with the cancelation.

## ② My Page

### 1. 予約履歴 My Reservation

#### ● 予約履歴 My Reservation

You can check your future reservations.

The colored rows indicate the changed or canceled reservations.

#### 予約履歴 My Reservation

変更 Change  
削除 Delete

機器名	予約日	開始	終了
CryoStar NX70 (凍結切片作成装置)	08月24日	08時00分	11時00分
QuantStudio3(A) Q-PCR	08月23日	09時00分	12時00分
CryoStar NX70 (凍結切片作成装置)	08月23日	08時00分	11時00分

#### ● お気に入り My Favorite Equipment

If you assign frequently used equipment, you can easily access their reservation page from “My Favorite” menu (see p.11).

You can assign (登録) or delete (削除) the equipment to “My Favorite” menu.

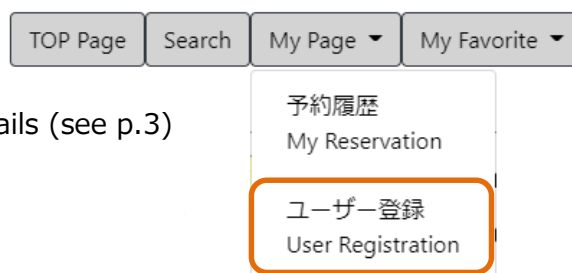
#### お気に入り My Favorite Equipment

No.	機器分類	機器名	
1	遺伝子解析装置 Nucleic Acid Analyzers	QuantStudio3(A) Q-PCR	登録 削除
2	選択して下さい		登録 削除
3	選択して下さい		登録 削除
4	選択して下さい		登録 削除
5	選択して下さい		登録 削除

※You can only assign one equipment at a time.

## 2. ユーザー登録 User Registration

You can update or modify your registration details (see p.3) such as Contact email address.



## ③ My Favorite

You can directly access to the reservation pages of the equipment you have assigned as "My Favorite Equipment" (see p.10).

